

# iPads

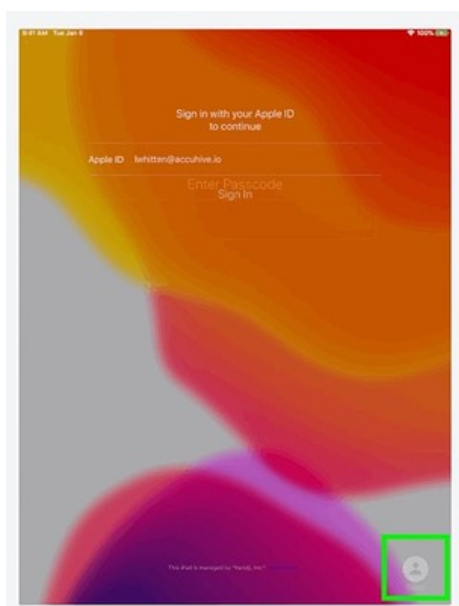
Am THG gibt es auf (fast) jedem Stockwerk einen iPad-Koffer, der für Unterrichtszwecke zur Verfügung steht.



## Gastzugang

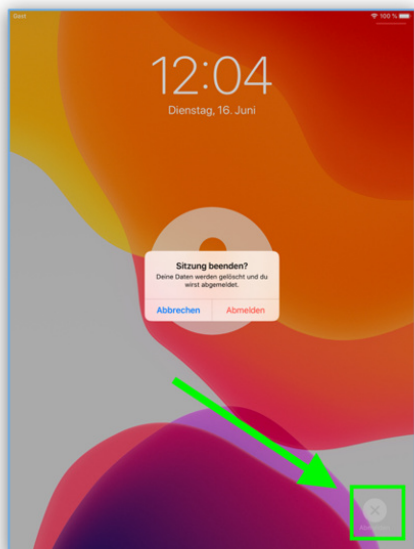
Auf den iPads ist der Gastzugang aktiviert. Bei diesem werden nach dem Abmelden sämtliche Einstellungen und Daten zurückgesetzt.

Zum Anmelden im Gastmodus muss man zunächst rechts unten Gast auswählen und anschließend auf den runden Home-Button klicken.



Vor dem Zurückgeben muss man sich abmelden, dazu zunächst rechts oben mit dem Ein/Aus-Schalter den Bildschirm schwarz schalten und dann wieder anschalten, um zum Sperrbildschirm zu gelangen.

Anschließend rechts unten Abmelden auswählen und dies nochmal bestätigen.

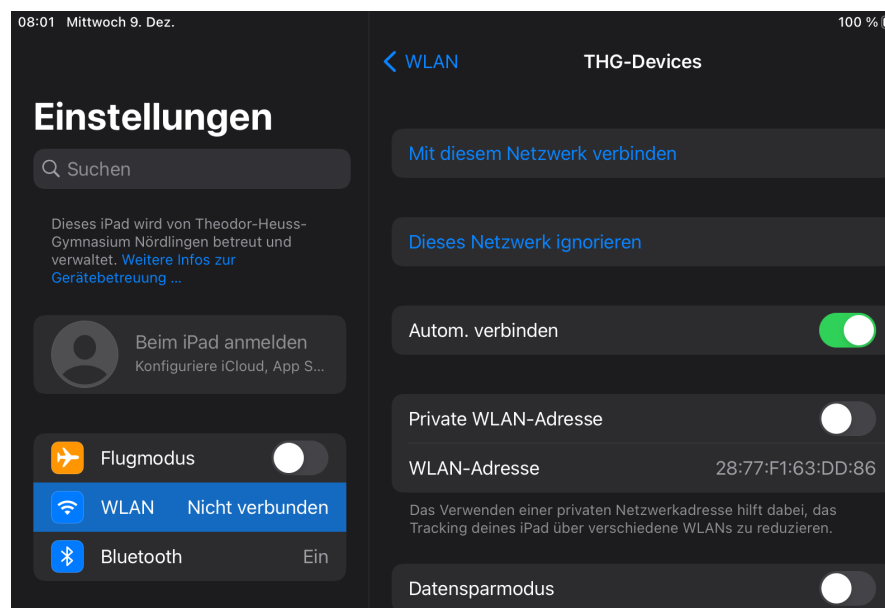


## Dateien

Auch für die iPads ist IServ der zentrale Speicherort für Dateien. Das Vorgehen ist [hier](#) beschrieben.

## WLAN-Zugang

Normalerweise sollte der Zugang über das WLAN *THG-Devices* automatisch funktionieren, falls die Verbindung nicht vorhanden ist, dann muss bei *Einstellungen* - *WLAN* das Netzwerk *THG-Devices* ausgewählt werden, und die *Private WLAN-Adresse* deaktiviert werden. Anschließend *Mit diesem Netzwerk verbinden* auswählen.



Alternativ kann man sich auch mit dem WLAN *THG-IServ* verbinden. Dort muss man seine IServ-Zugangsdaten eingeben.

# Apps

- [Stop Motion Studio](#)

From:

<http://digital.thg-noe.de/> - THG Nördlingen - DIGITAL

Permanent link:

<http://digital.thg-noe.de/doku.php?id=ipads:start&rev=1671128696>

Last update: **2022/12/15 19:24**

