


Digitale Tafel - Notizenleiste

Die Notizenleiste ist stets verfügbar, unabhängig davon, welche Quelle gerade aktiv ist.

Sie kann durch Berühren des kleinen weißen Kreises aktiviert werden.



Die Symbole bedeuten von links nach rechts:

Zur Startseite wechseln

Letzte Aktion Rückgängig machen

Das Zeichnen-Menü aufrufen



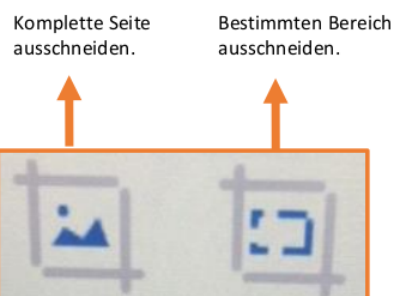
Zur Schreibtafel wechseln

Notizenleiste minimieren

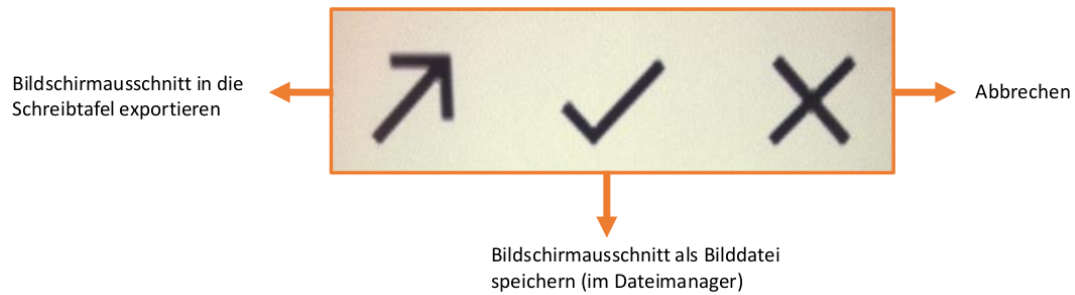
Bild oder Datei einfügen

Bildschirmausschnitt erstellen

Es kann entweder eine komplette Seite oder ein bestimmter Bereich ausgeschnitten werden.



Schneidet man nur einen bestimmten Bereich aus, kann man den Bildschirmausschnitt direkt in die Schreibtafel exportieren.



Tool-Auswahl

Hier stehen die Funktionen Lautstärkeregelung, Vorhang, Vergrößerung und Spotlight zur Verfügung.

Systemeinstellungen

From:
<http://digital.thg-noe.de/> - THG Nördlingen - DIGITAL

Permanent link:
<http://digital.thg-noe.de/doku.php?id=iwb:notizenmenue>

Last update: **2020/02/19 10:14**

