


# Mebis - Passwörter




In der [Mebis-Hilfe zur Passwortänderung](#) ist beschrieben, wie das eigene Passwort geändert werden kann. Außerdem wird gezeigt, wie eine Lehrkraft, Passwörter von Schülern neu setzen kann.

Es wird aber dringend empfohlen, eine E-Mail-Adresse anzugeben, um sich ggf. selbst ein neues Passwort zuschicken zu lassen. Dazu klickt man oben auf seinen Namen, um zu seinem Benutzerprofil zu kommen. Dort gibt man eine E-Mail-Adresse, am besten die schulische [IServ-E-Mail-Adresse](#) ein und klickt auf Speichern.

**Ihr Benutzerprofil**

 **Profil von Jürgen Horzella**

Nachname	Vorname
<input type="text" value="Horzella"/>	<input type="text" value="Jürgen"/>
Benutzername	E-Mail
<input type="text" value="j.horzella"/>	<input type="text" value="juergen.horzella@thg-noe.net"/>
Benutzertyp	Rolle
<input type="text" value="Lehrer"/>	<input type="text" value="Nutzerverwalter"/>
Schule	
<input type="text" value="Theodor-Heuss-Gymnasium Nördlingen (GYM)"/>	
Klassen und Arbeitsgruppen	
<input checked="" type="button" value="Lehrkräfte"/> <input type="button" value="Alle Lehrkräfte"/>	
Newsletter	
<input checked="" type="checkbox"/> Für Newsletter anmelden	

From:  
<http://digital.thg-noe.de/> - **THG Nördlingen - DIGITAL**

Permanent link:  
<http://digital.thg-noe.de/doku.php?id=mebis:passwoerter&rev=1575912921>

Last update: **2019/12/09 18:35**

