

# Microsoft Office für Lehrer

Das Theodor-Heuss-Gymnasium Nördlingen hat eine Lizenz erworben, die es für alle Schüler und Lehrer ermöglicht, Microsoft Office ohne weitere Kosten herunterzuladen und auf bis zu fünf Endgeräten zu installieren.

**Derzeit liegt ein Problem vor, so dass es momentan nicht möglich ist, MS Office zu beziehen.**

## Voraussetzung

Man muss Zugriff auf seine [IServ-E-Mail-Adresse](#) in der Form benutzername@thg-noe.net haben, wobei benutzername der Benutzername in IServ bzw. im Schulnetzwerk ist.

## Vorgehen

Im folgenden wird das Vorgehen am Beispiel von Anna Muster mit der IServ-E-Mail-Adresse anna.muster@thg-noe.net beschrieben. Die E-Mail-Adresse muss jeweils durch die eigene IServ-E-Mail-Adresse ersetzt werden. Im Browser die Seite <http://office.com/teacher> aufrufen und die IServ-E-Mail-Adresse eingeben.



### Starten Sie mit Office 365 durch

Schüler und Studenten erhalten Office 365 Education kostenlos, einschließlich Word, Excel, PowerPoint, OneNote, Microsoft Teams und Werkzeugen für den Unterricht.

[ERFAHREN SIE, WIE ES FUNKTIONIERT >](#)

Geben Sie die E-Mail-Adresse Ihrer Schule ein:

[Holen Sie Sich Office Kostenlos](#)

[SCHULLEITER UND IT-SPEZIALISTEN: REGISTRIEREN SIE BILDUNGSEINRICHTUNGEN FÜR OFFICE 365 >](#)

Anschließend auswählen, ob man Schüler oder Lehrer ist.

### Sind Sie Schüler oder Lehrer?

Wir stellen die Office 365-Tools in der Klasse und online bereit, die Sie benötigen. Wenn Sie IT-Administrator sind, [registrieren Sie Ihre Schule](#).

**Ich bin**  
Schüler/Student. ➞      Ich bin Lehrer. ➞

Es wird ein Bestätigungscode an die IServ-E-Mail-Adresse geschickt, dies kann mehrere Minuten dauern. Diese kann unter der Adresse <http://thg-noe.net> abgerufen werden. Auf der Seite Benutzername und Kennwort eingeben, welche die selben wie im Schulnetzwerk sind, und auf Anmelden klicken.

I Serv-Anmeldung


anna.muster

.....

Anmelden ☐ Angemeldet bleiben

Dort sieht man den Bestätigungscode, der von Microsoft zugeschickt wurde. Dies kann einige Minuten dauern.

Hallo Anna!

 E-Mail 1

Office 365 11.10.2019 15:27

769764 ist Ihr Registrierungscode

Nun die erforderlichen Angaben auf der Microsoft-Seite machen.

## Erstellen Sie Ihr Konto


Anna Muster

.....

.....

Wir haben einen Bestätigungscode an **anna.muster@thg-noe.net** gesendet. Geben Sie den Code ein, um die Registrierung abzuschließen.

769764 [Registrierungscode erneut senden](#)


Ihr Geburtsdatum 

September 20 2003

☐ Microsoft kann Angebote zu Microsoft-Produkten und -Dienstleistungen für Unternehmen an mich senden.

☐ Ich möchte, dass Microsoft meine Informationen an ausgewählte Partner weitergibt, damit ich relevante Informationen zu deren Produkten und Diensten erhalte. Weitere Informationen (unter anderem zur jederzeit möglichen Kündigung) finden Sie in der [Datenschutzerklärung](#).

Durch Auswahl von **Start** stimmen Sie unseren [Geschäftsbedingungen](#) und den [Microsoft-Datenschutzbestimmungen](#) zu und bestätigen, dass Ihre E-Mail-Adresse einer Organisation zugeordnet (und keine private E-Mail-Adresse) ist. Ihnen ist außerdem bekannt, dass ein Administrator Ihrer Organisation möglicherweise die Kontrolle über Ihr Konto und Ihre Daten übernimmt und dass Ihr Name, Ihre E-Mail-Adresse und der Name der Testorganisation für andere Personen in Ihrer Organisation sichtbar sind. [Weitere Informationen](#)

**Start** 

Nach einem Klick auf Start, wird eine Seite angezeigt, auf der weitere Personen eingeladen werden können. Hier kann auf Überspringen geklickt werden. Auf der nächsten Seite klickt man rechts oben auf Office installieren und wählt Office 365-Apps aus.



Nun wird die Installationsdatei heruntergeladen und muss ausgeführt werden. Evtl. muss ein bereits installiertes Office-Paket zuvor deinstalliert werden.

**Durch das THG Nördlingen kann keine weitere Unterstützung bei der Installation von Microsoft Office auf privaten Rechnern gegeben werden!**

From:

<http://digital.thg-noe.de/> - THG Nördlingen - DIGITAL

Permanent link:

<http://digital.thg-noe.de/doku.php?id=microsoft:officelehrer&rev=1584647333>

Last update: **2020/03/19 20:48**

